

第6章 救 急

救 急 の 概 況

1 救急業務体制

(1) 救急業務の実施体制

本県では、平成元年4月1日以降、全ての市町村において救急業務が実施されており、いずれも常備化されている。平成25年4月1日現在、救急業務の実施体制は、救急隊70隊(うち救急救命士運用隊70隊)、救急自動車87台(うち高規格救急自動車83台)、救急隊員1,153名(うち運用救急救命士338名)となっており、救急救命士の増加による救急体制の充実が進んでいる。(第6-2表)

○救急業務体制の推移

		各年4月1日現在								
		H2	H7	H12	H17	H21	H22	H23	H24	H25
救 急 自 動 車	救 急 隊 員 数	74	77	79	85	85	87	87	87	87
	うち運用救急救命士	—	15	114	210	294	317	332	337	338

(2) 救急医療機関

平成25年4月1日現在、告示された救急医療機関は62であり、うち国立5、公立16、公的9、私的32となっている。(第6-3表、第6-4表)

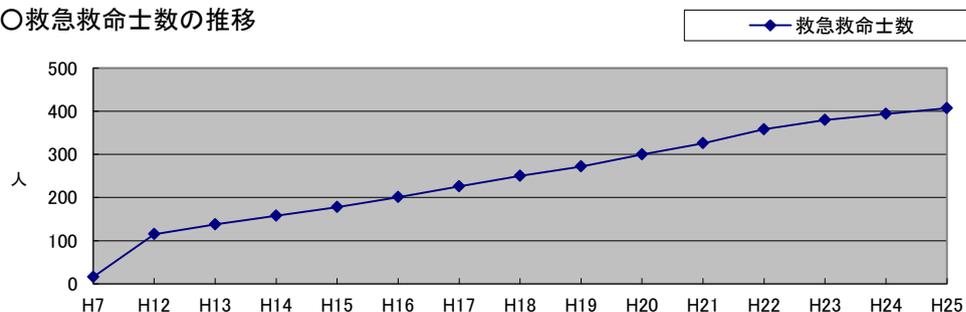
(3) 救急業務の高度化

救命率の向上を図るため、平成3年8月に「救急救命士法」が制定され、各消防本部においては、高度救急業務に対応するべく救急救命士の養成、高規格救急自動車の導入等に取り組んでおり、平成25年4月1日現在で、救急救命士有資格者407名、高規格救急自動車83台となっている。

一方、県においては、救急業務の高度化を図るため平成8年度より「山口県救急業務高度化推進協議会」を設置、平成16年に始まった救急救命士の行う救命処置の範囲の拡大(気管挿管、薬剤投与等)に伴い、その実施態勢の整備を進め、気管挿管認定救急救命士は205名、薬剤投与を行うことができる救急救命士は357名となっている。

また、これらの救命処置の範囲拡大は、地域のメディカルコントロール(MC)体制の確立が前提であり、県内5つの地域MC協議会を中心として、各地域ごとにMC体制の充実のための具体的な取組みを進めている。

○救急救命士数の推移



2 救急出場件数・搬送人員

平成24年中の救急出場件数は64,644件で前年比+0.2%の増加、搬送人員は59,017人で前年比-0.3%の減少となっている。(第6-5表)

搬送人員を年齢階層別に見ると、老人(満65歳以上)が36,687人と最も多く、62.2%を占める。また、傷病程度別に見ると、中等症が26,776人と最も多く、45.4%を占め、重症者は5,681人で9.6%を占めている。(第6-8表)

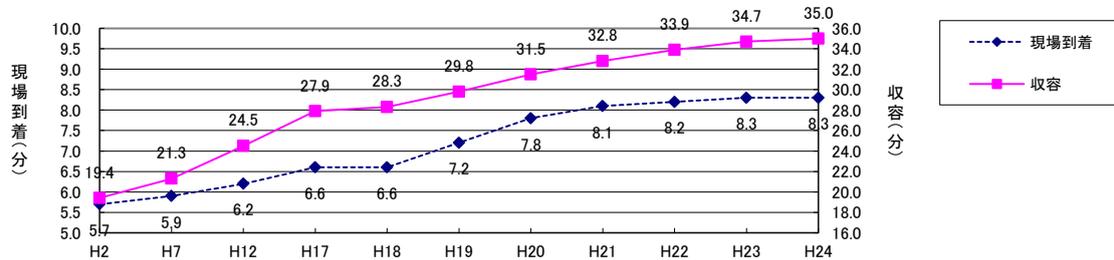
発生場所別では、住宅が33,521人と56.8%を占め、次いで公衆出入場所の15,747人となっている。(第6-9表)

3 現場到着・収容所要時間の状況

救急隊の出動から現場へ到着するまでに要した時間は平均で8.3分で前年と同じとなっている。(第6-13表)

また、医療機関等へ収容するまでに要した時間は平均で35.0分で、前年に比べて0.3分の増加となっている。(第6-14表)

○現場到着・収容所要時間の推移



4 救急隊員の行った応急処置の状況

救急隊員が応急処置を行った救急患者は58,452(搬送人員の99.0%)である。また、不搬送となった傷病者のうち、現場で応急処置を行った者は122人となっている。(第6-15表、第6-16表)

5 転送に係る搬送の状況

搬送件数のうち転送されたのが383件あり、その理由として最も多いのは処置困難(234件)である。(第6-17表)

※「転院搬送」と「転送」

「転院搬送」とは、一旦医療機関に収容された者を他の医療機関に搬送することで、「転送」とは、搬送中の傷病者が処置困難等の理由により、一の医療機関に収容されずにそのまま他の医療機関に搬送されること。

6 応急手当普及啓発活動の状況

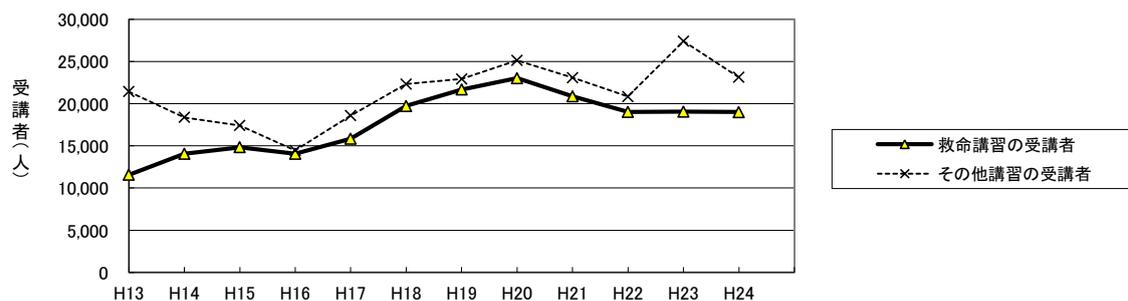
救命率の向上のためには、救急救命士の処置範囲の拡大等による救急業務の高度化のみでなく、事故現場に居合わせた住民等(バイスタンダー)による的確・迅速な応急手当が不可欠である。そこで、各消防本部により救命講習等が実施され、平成24年は普通救命講習Ⅰを16,493人、普通救命講習Ⅱを1,564人、普通救命講習Ⅲを628人、上級救命講習を320人、その他の講習(含む「救命入門コース」)を23,130人がそれぞれ受講した。(第6-19表)

○救命手当講習と受講者の推移

	H14	H15	H16	H17	H18	H19	H20	H21	H22	H23	H24
救命講習の回数	586	539	619	715	924	1,028	1,063	934	915	931	905
その他講習の回数	475	429	419	496	633	642	704	682	634	807	790
救命講習の受講者	14,070	14,834	14,053	15,852	19,723	21,682	23,025	20,870	19,022	19,044	19,005
その他講習の受講者	18,372	17,422	14,460	18,593	22,325	22,934	25,121	23,078	20,847	27,407	23,130

※平成24年から、「救命講習」に「普通救命講習Ⅲ」が、「その他講習」に「救命入門コース」が追加されている。

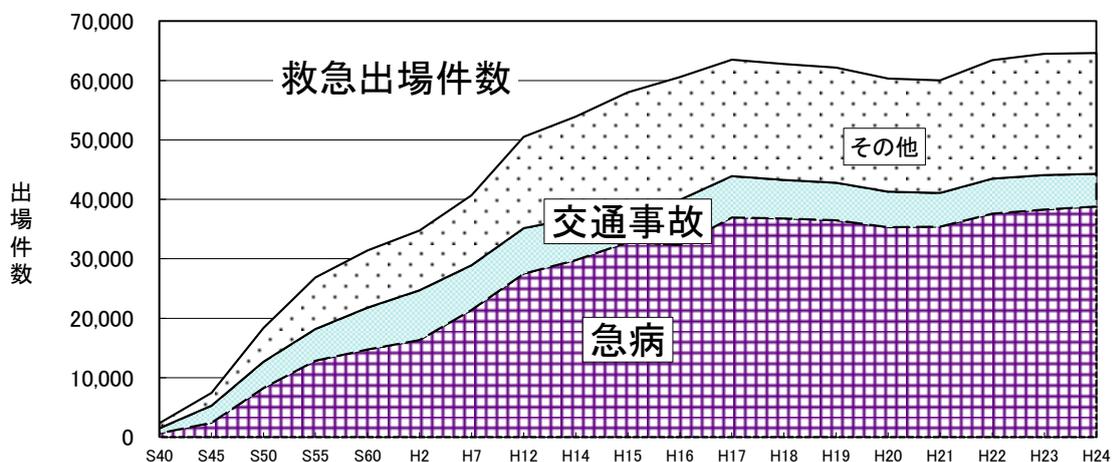
○救命講習受講者の推移



第6-1表 救急出場件数及び搬送人員の推移

年別	救急出場件数(A)			救急搬送人員			(A)のうち交通事故による 出場件数(B)	(A)に対する(B)の構 成比	(A)のうち急 病による出場 件数(C)	(A)に対する (C)の構 成比	備考 (実施市町村)
	件数 (A)	指数	対前年 増減率	人員	指数	対前年 増減率					
S40	2,330	13	53.5	2,053	12	59.8	854	36.7	624	26.8	9市1町
S45	7,417	40	14.5	6,862	39	16.8	2,872	38.7	2,406	32.4	12市1町
S50	18,332	100	14.4	17,769	100	14.4	4,410	24.1	8,264	45.1	〃
S55	26,867	147	5.8	25,931	146	8.1	5,353	19.9	12,837	47.8	〃
S60	31,406	171	4.9	30,395	171	4.3	7,055	22.5	14,746	47.0	7組合8市1町
H2	34,755	190	4.0	33,982	191	4.3	8,367	24.1	16,330	47.0	8組合7市1町
H7	40,701	222	7.6	39,499	222	7.4	7,548	18.5	21,388	52.5	8組合7市1町
H12	50,559	276	4.5	48,761	274	4.7	7,679	15.2	27,492	54.4	9組合6市1町
H14	53,935	294	2.2	51,737	291	2.1	7,128	13.2	29,767	55.2	9組合6市1町
H15	58,023	317	7.6	55,400	312	7.1	7,037	12.1	32,780	56.5	9組合5市
H16	60,585	330	4.4	57,555	324	3.9	7,583	12.5	32,345	53.4	5組合8市
H17	63,501	346	4.8	60,311	339	4.8	6,974	11.0	36,946	58.2	4組合9市
H18	62,767	342	△ 1.2	59,359	334	△ 1.6	6,499	10.4	36,783	58.6	〃
H19	62,185	339	△ 0.9	58,507	329	△ 1.4	6,300	10.1	36,488	58.7	3組合10市
H20	60,358	329	△ 2.9	56,328	317	△ 3.7	5,946	9.9	35,338	58.5	〃
H21	60,043	328	△ 0.5	55,526	312	△ 1.4	5,679	9.5	35,395	58.9	〃
H22	63,453	346	5.7	58,662	330	5.6	5,880	9.3	37,596	59.3	〃
H23	64,508	352	1.7	59,167	333	0.9	5,793	9.0	38,287	59.4	〃
H24	64,644	353	0.2	59,017	332	△ 0.3	5,523	8.5	38,798	60.0	4組合8市

救急出場件数の推移



体制の現況

	実施市町数 (構成市町数)					救急自動車			救急隊数				救急隊員数		
	うち委託 市町数					計	うち 高規格 救急 自動車	うち 非常用 救急 自動車	総数	救急救命士を運用し ている隊		救命士を 運用して いない隊	計	専任	兼任
	計	市	町	市	町					常 時 運 用	一 部 運 用				
県 計	20	14	6		1	87	83	13	70	69	1		1,153	163	990
下 関 市	1	1				12	12	2	10	10			201	61	140
山 口 市	1	1				11	11	2	9	9			193	20	173
萩 市	2	1	1		1	6	6		6	5	1		60	37	23
防 府 市	1	1				4	4		4	4			58	8	50
下 松 市	1	1				3	3	1	2	2			32		32
長 門 市	1	1				3	3	1	2	2			46		46
美 祢 市	1	1				4	4	1	3	3			45		45
周 南 市	1	1				9	9	1	6	6			131		131
柳井地区広域 消防組合	4	1	3			7	7		6	6			102	4	98
光 地 区 消 防 組 合	3	2	1			5	5	1	5	5			72		72
岩 国 地 区 消 防 組 合	2	1	1			10	8	2	8	8			80	7	73
宇部・山陽 小野田消防局	2	2				13	11	2	9	9			133	26	107

※ 本県の市の数は「13」であるが、この表において市の合計が「14」となっているのは、周南市の一部地区について、光地区消防組合を構成していることから重複して計上されているため。

平成25年4月1日現在

資格別消防職員数														
合 計	救急Ⅰ課程 修了者		救急Ⅱ課程 修了者		救急標準課程 修了者		救急救命士							
	うち救急 隊員		うち救急 隊員		うち救急 隊員		うち気管 挿管認定	うち薬剤 投与可能	うち救急 隊員	救命士 として 運用	救命士 として 非運用			
1,816	1,153	151	37	391	171	867	599	407	205	357	346	338	8	県 計
304	201	41	15	61	26	134	99	68	24	63	61	61		下 関 市
233	193	27	20	26	20	125	104	55	35	48	49	47	2	山 口 市
81	60	2		16	5	41	37	22	5	21	18	18		萩 市
117	58	16	2	29	6	43	29	29	22	24	21	21		防 府 市
57	32	1		14	6	30	16	12	8	10	10	9	1	下 松 市
67	46	4		16	5	33	31	14	3	10	10	10		長 門 市
56	45			22	13	20	19	14	8	12	13	12	1	美 祢 市
184	131			58	30	85	65	41	28	38	36	36		周 南 市
131	102			19	6	79	66	33	16	32	30	29	1	柳井地区広域 消 防 組 合
110	72			29	13	51	36	30	22	22	23	23		光 地 区 合 消 防 組 合
192	80	7		37	6	109	41	39	5	33	33	30	3	岩 国 地 区 合 消 防 組 合
284	133	53		64	35	117	56	50	29	44	42	42		宇 部 ・ 山 陽 小 野 田 消 防 局

第6-3表 医療機関数

平成25年4月1日現在

	合計	救急医療機関							その他の医療機関						
		計	国立	公立	公的	私的		計	国立	公立	公的	私的			
						病院	診療所					病院	診療所		
県計	1,429	62	5	16	9	29	3	1,367	5	40	12	86	1,224		
下関市	270	9	1	3	2	2	1	261		5		20	236		
山口市	148	8			3	5		140			1	8	131		
萩市	64	4		1		3		60	1	16	8	3	32		
防府市	99	7		1		6		92		1		3	88		
下松市	45	2				2		43			2	1	40		
長門市	51	3			1	2		48				3	45		
美祿市	16	2		2				14				1	13		
周南市	141	5		1	1	2	1	136		1	1	12	122		
柳井地区広域消防組合	94	5		3	1		1	89	1	10		4	74		
光地区消防組合	48	3		2		1		45		2		3	40		
岩国地区消防組合	195	4	1	2		1		191				12	179		
宇部・山陽小野田消防局	258	10	3	1	1	5		248	3	5		16	224		

第 6-4 表 救急医療機関(救急告示医療機関)一覧

平成25年4月1日現在

消防本部名	病 院 ・ 診 療 所		消防本部名	病 院 ・ 診 療 所	
	名 称	所 在 地		名 称	所 在 地
下関市	国立病院機構 関門医療センター	下関市長府外浦町1-1	美祢市	美祢市立病院	美祢市大嶺町東分1313-1
	済生会下関総合病院	下関市安岡町8-5-1		美祢市立美東病院	美祢市美東町大田3800
	下関市立市民病院	下関市向洋町1-13-1	周南市	総合病院社会保険徳山中央病院	周南市孝田町1-1
	佐島外科	下関市田中町14-18		地域医療支援病院オープンシステム 徳山医師会病院	周南市慶万町10-1
	社会保険下関厚生病院	下関市上新地町3-3-8		岸整形外科	周南市福川中市11-21
	医療法人星の里会 岡病院	下関市小月本町2-15-20		周南市立新南陽市民病院	周南市宮の前2-3-15
	山崎病院	下関市長府江下町2-10		医療法人緑山会 鹿野博愛病院	周南市鹿野下1161-1
	下関市立豊田中央病院	下関市豊田町大字矢田365-1			
	下関市立豊浦病院	下関市豊浦町大字小串7-3			
山口市	済生会 山口総合病院	山口市緑町2-11	柳井地区広域消 防組合	山口県厚生農業協同組合連合 会 周東総合病院	柳井市古開作1000-1
	総合病院 山口赤十字病院	山口市八幡馬場53-1		周防大島町立橋病院	周防大島町西安下庄3920-17
	医療法人社団水生会 柴田病院	山口市大内矢田385		周防大島町立大島病院	周防大島町小松1415-1
	医療法人社団曙会 佐々木外科病院	山口市泉都町9-13		周防大島町立東和病院	周防大島町西方571-1
	山口県厚生農業協同組合連合 会小郡第一総合病院	山口市小郡下郷862-3		平生クリニックセンター	平生町平生町569-12
	医療法人社団清仁会 林病院	山口市小郡下郷751-4	光地区 消防組合	光市立光総合病院	光市虹ヶ浜2-10-1
	医療法人社団向陽会 阿知須同仁病院	山口市阿知須4241-4		光市立大和総合病院	光市岩田974
	医療法人協愛会 阿知須共立病院	山口市阿知須4171-1	岩国地区 消防組合	医療法人 岩国病院	岩国市岩国3-2-7
	医療法人医誠会 都志見病院	萩市江向413-1		国立病院機構 岩国医療センター	岩国市愛宕町1-1-1
玉木病院	萩市瓦町1	岩国市医療センター 医師会病院		岩国市室の木町3-6-12	
萩むらた病院	萩市今古萩町30-1	岩国市立錦中央病院		岩国市錦町広瀬1072-1	
萩市民病院	萩市榑3460-3	岩国市立美和病院	岩国市美和町洪前1776		
防府市	山口県立総合医療センター	防府市大崎77	宇部・山陽小野 田消防局	医療法人尾中病院	宇部市常盤町2-4-5
	医療法人康淳会 緑町三祐病院	防府市緑町1-5-29		医療法人博愛会 宇部記念病院	宇部市上町1-4-11
	医療法人博愛会 村田博愛病院	防府市お茶屋町2-12		宇部興産(株)中央病院	宇部市西岐波750
	医療法人財団神徳会 三田尻病院	防府市お茶屋町3-27		山口大学 医学部附属病院	宇部市南小串1-1-1
	医療法人社団松友会 松本外科病院	防府市天神2-1-44		医療法人聖比留会 セントヒル病院	宇部市今村北3-7-18
	医療法人米沢記念 桑陽病院	防府市車塚町3-20		医療生活協同組合健文会 宇 部協立病院	宇部市五十目山町16-23
	(財)防府消化器病センター防府 胃腸病院	防府市駅南町14-33		国立病院機構 山口宇部医療 センター	宇部市東岐波685
	山陽小野田市民病院	山陽小野田市市民病院		山陽小野田市東高泊1863-1	
下松市	下松中央病院	下松市古川町3-1-1	山口労災病院	山陽小野田市小野田1315-4	
	社会医療法人同仁会 周南記念病院	下松市生野屋南1-10-1	小野田赤十字病院	山陽小野田市小野田3700	
長門市	医療法人人生山会 斎木病院	長門市東深川134			
	医療法人社団成蹊会 岡田病院	長門市東深川888			
	山口県厚生農業協同組合連合 会 長門総合病院	長門市東深川85			

第6-5表 救急

	計	救急出場件数											その他			
		火	自然	水	交	労	運	一	加	自	急	搬	搬	等	そ	
		災	災	難	通	働	動	般	害	損	病					送
県計	64,644	286	21	68	5,523	488	367	9,552	264	754	38,798	7,634	152	13	724	
下関市	14,320	66	6	12	1,027	84	65	2,190	54	155	8,545	1,967		9	140	
山口市	7,772	59		9	687	68	51	1,192	38	97	4,505	943	36		87	
萩市	2,590	6		6	155	17	8	396	4	22	1,493	440	5	3	35	
防府市	4,008	4		5	385	37	42	567	22	68	2,437	371	2	1	67	
下松市	2,214	3		3	199	28	15	308	6	33	1,399	205			15	
長門市	1,815	2	1	5	118	20	12	291	5	11	1,190	149	1		10	
美祿市	1,474	5			154	21	5	208	5	10	897	163			6	
周南市	5,939	35	1	7	637	50	50	823	26	64	3,687	524			35	
柳井地区広域消防組合	3,437	14		6	243	18	20	536	6	36	2,088	443			27	
光地区消防組合	3,650	3		5	312	47	22	487	11	37	2,174	513			39	
岩国地区消防組合	7,065	47		4	612	42	24	1,044	30	64	4,163	923	2		110	
宇部・山陽小野田消防局	10,360	42	13	6	994	56	53	1,510	57	157	6,220	993	106		153	

活動の状況

平成24年中

計	救急搬送人員											
	火災	自然災害	水難	交通事故	労働災害	運動競技	一般負傷	加害	自損行為	急病	その他	
59,017	77	19	29	5,424	484	370	8,862	215	505	35,371	7,661	県計
13,130	8	6	6	1,048	86	65	2,020	42	105	7,780	1,964	下関市
7,043	12		2	694	65	48	1,106	31	59	4,071	955	山口市
2,467	3		5	169	17	8	381	4	16	1,424	440	萩市
3,768	4		4	381	37	51	551	21	51	2,289	379	防府市
2,085	3		2	200	25	15	290	5	21	1,318	206	下松市
1,760	2	1	4	127	20	12	286	5	6	1,147	150	長門市
1,409	4			163	20	5	200	5	8	842	162	美祿市
5,221	10		1	555	50	49	728	22	46	3,231	529	周南市
3,211	3		2	236	18	19	510	6	25	1,949	443	柳井地区広域消防組
3,426	3		2	310	48	22	464	8	25	2,033	511	光地区消防組
6,579	15			618	43	24	1,008	25	36	3,885	925	岩国地区消防組
8,918	10	12	1	923	55	52	1,318	41	107	5,402	997	宇部・山陽小野田消防局

第 6-6 表 月 別

平成24年中

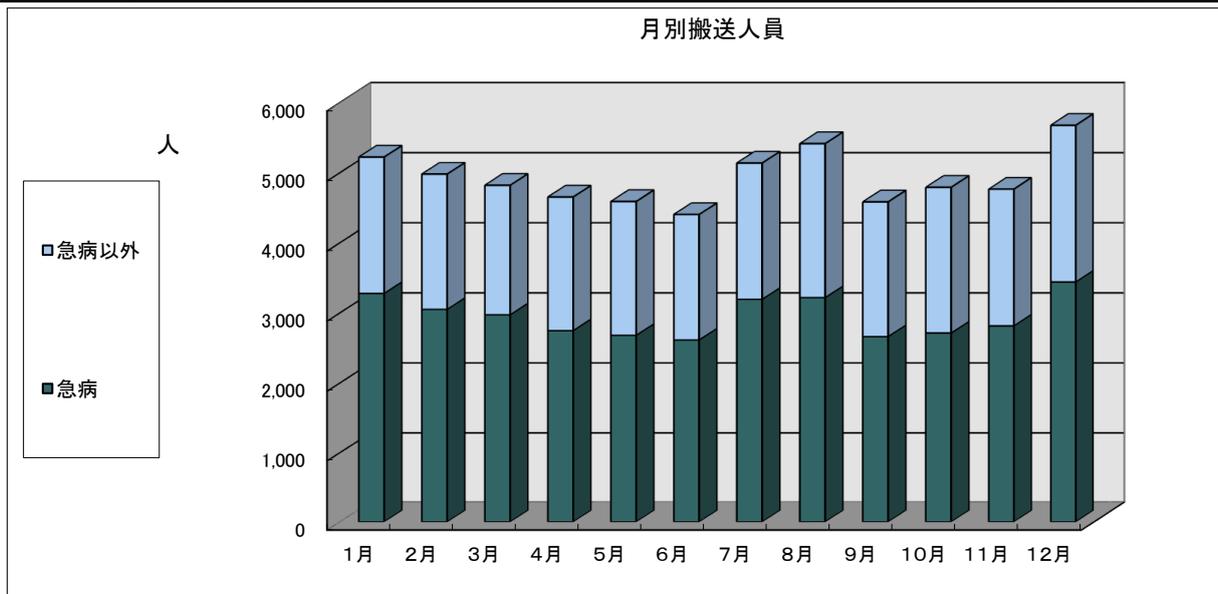
	月 別 搬 送 人 員												
	計	1月	2月	3月	4月	5月	6月	7月	8月	9月	10月	11月	12月
県 計	59,017	5,221	4,978	4,819	4,651	4,587	4,402	5,136	5,413	4,582	4,790	4,764	5,674
下 関 市	13,130	1,135	1,125	1,071	1,020	1,066	969	1,154	1,162	1,009	1,048	1,091	1,280
山 口 市	7,043	625	584	562	549	538	532	621	654	547	604	578	649
萩 市	2,467	217	200	213	180	172	172	208	233	210	194	196	272
防 府 市	3,768	340	297	305	281	264	305	327	320	284	290	357	398
下 松 市	2,085	187	174	160	180	162	156	174	168	171	167	176	210
長 門 市	1,760	159	148	138	117	122	131	168	152	133	176	133	183
美 祢 市	1,409	102	96	104	115	119	116	108	151	99	119	129	151
周 南 市	5,221	464	425	414	418	414	398	462	509	422	383	415	497
柳井地区広域 消 防 組 合	3,211	295	267	264	235	270	245	274	296	255	257	272	281
光地区消防組合	3,426	291	310	274	279	271	262	287	333	281	266	292	280
岩国地区消防組合	6,579	580	565	599	538	493	469	580	601	497	546	489	622
宇 部 ・ 山 陽 小 野 田 消 防 局	8,918	826	787	715	739	696	647	773	834	674	740	636	851

搬送人員

平成24年中

	計	事 故 種 別											
		1月	2月	3月	4月	5月	6月	7月	8月	9月	10月	11月	12月
県 計	59,017	5,221	4,978	4,819	4,651	4,587	4,402	5,136	5,413	4,582	4,790	4,764	5,674
火 災	77	7	7	6	13	1	3	2	11	3	7	3	14
自 然 災 害	19		10		8					1			
水 難	29			2	3	1	2	8	6	1	1	2	3
交 通 事 故	5,424	373	413	402	459	425	426	450	579	407	498	430	562
労 働 災 害	484	36	26	30	30	33	44	43	65	56	44	46	31
運 動 競 技	370	16	17	22	41	42	33	47	34	42	29	36	11
一 般 負 傷	8,862	799	735	668	680	699	605	759	785	741	794	705	892
加 害	215	17	19	20	16	13	16	24	23	17	19	9	22
自 損 行 為	505	40	34	31	39	56	53	45	44	48	44	43	28
急 病	35,371	3,277	3,049	2,972	2,746	2,679	2,613	3,193	3,217	2,661	2,712	2,813	3,439
そ の 他	7,661	656	668	666	616	638	607	565	649	605	642	677	672

月別搬送人員



第6-7表 時間帯

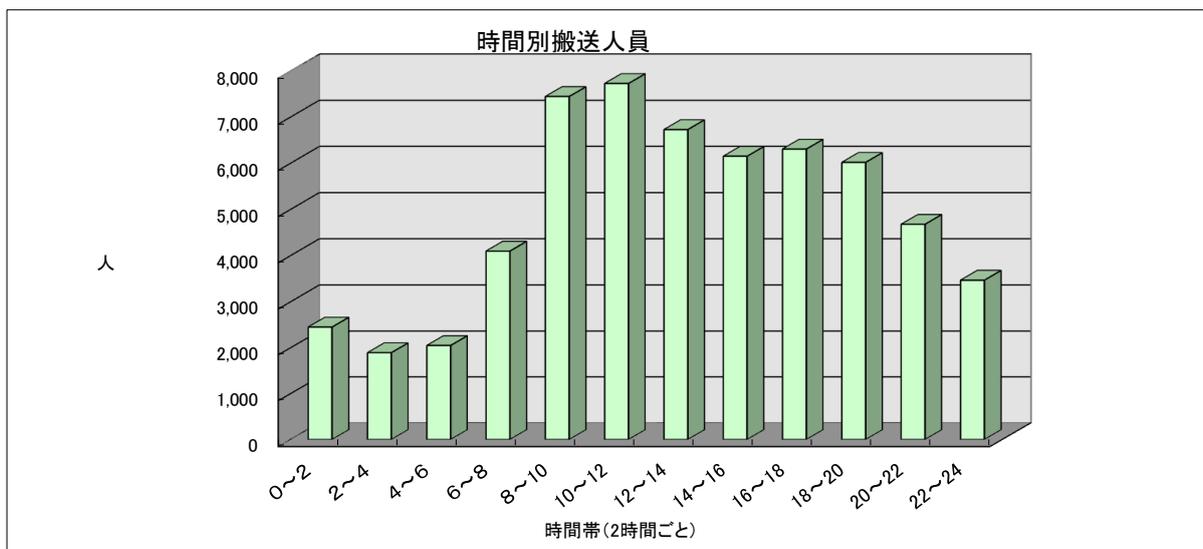
平成24年中

	時間帯別搬送人員												
	計	0~2	2~4	4~6	6~8	8~10	10~12	12~14	14~16	16~18	18~20	20~22	22~24
県計	59,017	2,452	1,893	2,050	4,098	7,445	7,727	6,729	6,151	6,307	6,019	4,678	3,468
下関市	13,130	552	419	452	809	1,643	1,841	1,547	1,393	1,356	1,323	1,031	764
山口市	7,043	311	208	263	487	772	883	839	729	782	705	629	435
萩市	2,467	83	77	80	162	328	305	298	252	245	294	204	139
防府市	3,768	170	130	125	262	463	447	424	381	421	393	299	253
下松市	2,085	76	50	90	149	286	280	232	214	250	198	155	105
長門市	1,760	75	49	67	145	249	215	203	186	179	164	136	92
美祿市	1,409	68	43	45	100	201	193	167	120	161	115	121	75
周南市	5,221	220	183	171	404	623	681	546	573	523	596	394	307
柳井地区広域 消防組合	3,211	114	94	99	246	437	429	404	334	343	307	252	152
光地区 消防組合	3,426	144	110	122	272	455	408	356	349	385	351	280	194
岩国地区 消防組合	6,579	262	234	218	454	874	842	741	718	711	653	500	372
宇部・山陽 小野田消防局	8,918	377	296	318	608	1,114	1,203	972	902	951	920	677	580

別搬送人員

平成24年中

	計	事故種別											
		0~2	2~4	4~6	6~8	8~10	10~12	12~14	14~16	16~18	18~20	20~22	22~24
県計	59,017	2,452	1,893	2,050	4,098	7,445	7,727	6,729	6,151	6,307	6,019	4,678	3,468
火災	77	3	11	10	4	7	2	10	4	7	5	7	7
自然災害	19			1	2	4	2	4	1	2	1	1	1
水難	29		1	2	3	1	5	6	4	3	2	2	
交通事故	5,424	146	97	119	511	647	648	573	665	793	699	309	217
労働災害	484	8	3	5	17	68	110	80	94	55	21	14	9
運動競技	370				1	31	83	84	76	40	29	23	3
一般負傷	8,862	322	184	251	649	1,313	1,149	980	1,000	991	882	679	462
加害	215	45	14	5	7	13	8	12	12	13	14	31	41
自損行為	505	42	26	17	38	41	47	37	47	64	54	52	40
急病	35,371	1,788	1,465	1,582	2,752	4,243	3,870	3,583	3,174	3,366	3,808	3,257	2,483
その他	7,661	98	92	58	114	1,077	1,803	1,360	1,074	973	504	303	205



第6-8表 年齢別・傷病程度別搬送人員

平成24年中

	計	年齢別					傷病程度別				
		新生児 (生後28日 未満)	乳幼児 (生後28日 以上満7歳 未満)	少年 (満7歳以上 満18歳未 満)	成人 (満18歳以 上満65歳未 満)	老人 (満65歳以 上)	死亡	重症	中等症	軽症	その他
県計	59,017	182	1,858	1,803	18,487	36,687	789	5,681	26,776	25,756	15
下関市	13,130	29	420	360	3,985	8,336	15	1,288	6,069	5,756	2
山口市	7,043	25	283	258	2,397	4,080	67	357	3,501	3,114	4
萩市	2,467	4	75	53	606	1,729	82	446	993	946	
防府市	3,768	9	109	122	1,308	2,220	121	207	1,782	1,658	
下松市	2,085		74	46	686	1,279	35	440	536	1,074	
長門市	1,760	6	31	44	454	1,225	56	437	611	656	
美祿市	1,409	1	44	32	417	915	21	141	742	505	
周南市	5,221	14	151	146	1,742	3,168	79	234	1,849	3,057	2
柳井地区広域 消防組合	3,211	5	52	80	834	2,240	67	366	1,656	1,122	
光地区区 消防組合	3,426	25	124	103	995	2,179	93	249	1,390	1,694	
岩国地区区 消防組合	6,579	13	214	231	1,993	4,128	56	648	3,408	2,464	3
宇部・山陽 小野田消防局	8,918	51	281	328	3,070	5,188	97	868	4,239	3,710	4

(注) 死亡 … 初診時において死亡が確認されたもの
 重症 … 3週間以上の入院加療を要するもの
 中等症 … 入院を必要とするが重症に至らないもの
 軽症 … 入院を必要としないもの
 その他 … 医師の診断がないもの及び「その他の場所」へ搬送したものの

第6-9表 発生場所別搬送人員

平成24年中

	発生場所別搬送人員					
	計	住 宅	公衆出入場所	仕 事 場	道 路	そ の 他
県 計	59,017	33,521	15,747	1,234	7,271	1,244
下 関 市	13,130	7,387	3,614	311	1,556	262
山 口 市	7,043	3,813	2,094	147	855	134
萩 市	2,467	1,437	672	30	254	74
防 府 市	3,768	2,161	954	61	532	60
下 松 市	2,085	1,224	519	68	252	22
長 門 市	1,760	1,093	387	40	176	64
美 祢 市	1,409	834	319	28	204	24
周 南 市	5,221	2,975	1,221	138	736	151
柳井地区広域 消防組合	3,211	1,906	814	54	339	98
光 地 区 合 消 防 組 合	3,426	2,057	860	76	386	47
岩 国 地 区 合 消 防 組 合	6,579	3,593	1,930	129	812	115
宇部・山陽 小野田消防局	8,918	5,041	2,363	152	1,169	193

(注) 「発生場所」とは、事故等の発生した場所又は傷病者のいた場所をいう

住 宅 … 一般住宅及び高層住宅等で、住居としている場所をいう

公衆出入場所 … 店舗、学校、駅構内等の人の集まる場所をいう

仕 事 場 … 事務所、工場、事業所等の仕事をしている場所をいう

道 路 … 一般道路、高速道路、歩道等をいう

そ の 他 … 上記以外の場所(公園、空地、農地等)をいう(不明も含む)

第 6-10 表 急病に係る疾病分類別搬送人員

平成24年中

	疾 病 分 類 区 分										症状・兆候・ 診断名の不 明確状態
	計	循環器系		消化器系	呼吸器系	精神系	感覚系	泌尿器系	新生物	その他	
		脳疾患	心疾患 等								
県 計	35,371	3,626	3,080	3,313	2,988	1,229	1,394	888	556	8,506	9,791
下 関 市	7,780	896	957	1,085	1,021	481	704	332	207	1,982	115
山 口 市	4,071	355	215	346	180	58	94	63	33	600	2,127
萩 市	1,424	147	189	107	158	61	29	38	24	260	411
防 府 市	2,289	258	247	210	228	139	91	84	55	276	701
下 松 市	1,318	156	139	125	117	66	41	45	38	215	376
長 門 市	1,147	199	131	78	146	6	48	5	5	520	9
美 祢 市	842	106	105	82	82	13	15	22	8	97	312
周 南 市	3,231	263	224	245	154	24	39	63	35	2,171	13
柳井地区広域 消防組合	1,949	231	120	141	136	41	90	44	24	197	925
光 地 区 消防組合	2,033	243	204	253	169	29	83	54	21	769	208
岩 国 地 区 消防組合	3,885	405	275	264	299	144	60	58	51	1,001	1,328
宇 部 ・ 山 陽 小 野 田 消防局	5,402	367	274	377	298	167	100	80	55	418	3,266

(注) 急病に係る疾病分類とは、急病患者について初診医の診断(救急業務実施基準第20条第2項の医師の所見)に基づく傷病名をWHO(世界保健機構)で定められる国際疾病分類(ICD10:平成6年10月12日総務庁告示57号)の大分類により区分したものである。

第6-11表 理由別不搬送件数

平成24年中

	計	不 搬 送 理 由							
		緊急性なし	傷病者なし	拒 否	酪 酐	死 亡	現場処置	誤報・いたずら	その他
県 計	6,382	1,276	642	1,957	207	1,088	125	313	774
下 関 市	1,338	141	134	530	36	221	3	33	240
山 口 市	834	190	107	226	20	133	3	20	135
萩 市	147	7	7	29	9	39	1	36	19
防 府 市	304	31	23	105	16	72	4	47	6
下 松 市	144	27	6	34	7	45	7	10	8
長 門 市	79	7	13	27	3	20		3	6
美 祢 市	105	19	16	33	1	19	1	4	12
周 南 市	774	195	86	327	19	78	1	9	59
柳井地区広域 消防組合	249	43	35	84		65	2	5	15
光 地 区 消 防 組 合	256	24	27	110	6	55		21	13
岩 国 地 区 消 防 組 合	595	49	71	252	43	115		23	42
宇部・山陽 小野田消防局	1,557	543	117	200	47	226	103	102	219

第6-12表 医師の現場出動件数

平成24年中

	計	医 師 区 分	
		嘱 託 医	その他の医師
県 計	397	100	297
下 関 市	15	2	13
山 口 市	109	89	20
萩 市	30	1	29
防 府 市	5		5
下 松 市	1	1	
長 門 市	43		43
美 祢 市	34	5	29
周 南 市	2		2
柳井地区広域 消防組合	1		1
光 地 区 消 防 組 合			
岩 国 地 区 消 防 組 合	5		5
宇部・山陽 小野田消防局	152	2	150

第6-13表 現場到着所要時間別出場件数

	現場到着所要時間区分					平均 現場 所要 時間 着	
	計	3分未満	3分以上 5分未満	5分以上 10分未満	10分以上 20分未満		20分以上
県 計	64,644	806	6,875	39,186	16,366	1,411	8.3
下 関 市	14,320	194	1,035	8,433	4,375	283	8.7
山 口 市	7,772	71	804	4,907	1,806	184	8.2
萩 市	2,590	28	515	1,145	777	125	8.9
防 府 市	4,008	37	474	2,851	636	10	7.1
下 松 市	2,214	12	617	1,434	140	11	6.1
長 門 市	1,815	49	226	881	575	84	9.1
美 祢 市	1,474	25	132	618	634	65	10.2
周 南 市	5,939	88	923	4,008	812	108	7.2
柳井地区広域 消防組合	3,437	64	338	1,822	1,118	95	8.8
光 地 区 合 消 防 組 合	3,650	45	210	2,423	934	38	8.3
岩 国 地 区 合 消 防 組 合	7,065	114	778	4,438	1,437	298	8.3
宇 部 ・ 山 陽 小 野 田 消 防 局	10,360	79	823	6,226	3,122	110	8.4

第6-14表 収容所要時間別搬送人員

平成24年中

	収容所要時間区分													所収 要容 時平 間均	
	計	10分未満		10分以上 20分未満		20分以上 30分未満		30分以上 60分未満		60分以上 120分未満		120分以上			
		うち 管外	うち 管内	うち 管外	うち 管内	うち 管外	うち 管内	うち 管外	うち 管内	うち 管外	うち 管内	うち 管外	うち 管内		
県計	59,017	6,881	27		4,449	60	20,068	972	30,748	4,406	3,634	1,395	91	48	35.0
下関市	13,130	161	3		773		4,541	3	7,251	66	547	86	15	6	34.3
山口市	7,043	1,001	1		360	2	2,024	59	4,063	749	586	186	9	5	37.4
萩市	2,467	399	1		468	1	764	3	919	218	308	172	7	5	35.7
防府市	3,768	68	1		542		2,010	3	1,181	47	29	16	5	2	27.4
下松市	2,085	812			130	23	1,081	376	820	379	54	34			30.3
長門市	1,760	110			229	2	585	25	808	26	138	57			34.4
美祇市	1,409	608			60	1	238	5	831	345	276	253	4	4	45.0
周南市	5,221	376	7		497	9	2,216	68	2,275	245	218	50	8	4	32.2
柳井地区広域 消防組合	3,211	368	2		175	1	858	2	1,761	191	399	166	16	8	40.1
光地区 消防組合	3,426	1,849	1		187	7	951	283	2,143	1,443	142	114	2	2	35.5
岩国地区 消防組合	6,579	501	7		673	8	2,338	46	3,059	275	486	163	16	9	34.7
宇部・山陽 小野田消防局	8,918	628	4		355	6	2,462	99	5,637	422	451	98	9	3	36.4

第6-15表 救急隊員の

	対応 象急 人処 員置	止 血	固 定	人 工 呼 吸	心 マ ッ サ ー	心 肺 蘇 生	酸 素 吸 入	気道確保				保 温	被 覆	
								うち経鼻エ アウェイ使 用	うち喉頭鏡・ 鉗子等によ り異物除去	うちラリnge アルマスク 等使用	うち気管挿 管			
県 計	58,452	1,333	4,571	224	97	1,458	12,351	4,905	103	76	307	248	4,982	3,455
下 関 市	13,057	173	1,350	8	6	221	2,404	2,420	22	13	76	24	65	845
山 口 市	6,992	78	329	25	3	148	1,461	206	6	8	41	28	9	472
萩 市	2,466	107	543	8		82	820	821	12	1	14	1	627	105
防 府 市	3,701	49	209	11	1	119	760	157		11	23	71	6	217
下 松 市	2,078	53	193	9	2	60	394	83	8		15	25	12	109
長 門 市	1,745	53	89	7		59	348	99	4	13	9	3	78	93
美 祢 市	1,362	19	134	16	4	36	309	59	2	6	1	2	342	80
周 南 市	5,160	135	229	28	16	113	927	184	11		10	51	1,874	291
柳井地区広 域防組	3,198	116	284	63	57	90	827	135	4	3	4	8	94	200
光地区消防組合	3,394	76	115	11	5	120	858	159	11	6	17	13	16	114
岩国地区 消防組合	6,452	202	514	21		158	1,354	249	13	4	32	4	1,028	405
宇部・山陽 小野田消防	8,847	272	582	17	3	252	1,889	333	10	11	65	18	831	524

第6-16表 不搬送となった傷病者に救急隊員が

	対応 象急 人処 員置	止 血	固 定	人 工 呼 吸	心 マ ッ サ ー	心 肺 蘇 生	酸 素 吸 入	気道確保				保 温	被 覆	
								うち経鼻エ アウェイ使 用	うち喉頭鏡・ 鉗子等によ り異物除去	うちラリnge アルマスク 等使用	うち気管挿 管			
県 計	122	16	4		1	10	8	13		1		1	2	40
下 関 市	3													2
山 口 市	3	1	1				1							
萩 市														
防 府 市	4	1												1
下 松 市	5													1
長 門 市														
美 祢 市	1													1
周 南 市	1		1											
柳井地区広 域防組	2	2												
光地区消防組合														
岩国地区 消防組合														
宇部・山陽 小野田消防	103	12	2		1	10	7	13		1		1	2	35

行った応急処置件数

平成24年中

	在宅療法継続			血圧 シヨック 保持 による パ	除 細 動	(静 脈 路 液 確 保)	薬 剤 投 与	応 急 の 他 置 の	血 圧 測 定	音 る 聴 心 診 器 に 呼 吸 よ	和 血 中 の 酸 素 定 飽	心 電 図	
	A	B	C										
232	12	23	207		100	550	324	23,073	54,900	6,329	56,710	17,244	県 計
76	2	6	71		18	113	49	10,138	12,149	417	12,723	3,154	下 関 市
1			1		19	67	58	102	6,573	1,210	6,823	2,440	山 口 市
11		3	8		2	2		2,461	2,341	571	2,390	1,027	萩 市
24	4	4	19		9	72	67	33	3,461	566	3,579	1,397	防 府 市
9			9		3	21	6	36	2,048	106	2,047	585	下 松 市
20	1		19		2	20	7	969	1,641	82	1,681	420	長 門 市
11	2		10		2	2	1	65	1,258	256	1,292	392	美 祢 市
2		1	1		11	88	57	732	4,911	354	4,972	1,530	周 南 市
1			1		5	8	4	1,000	3,059	523	3,090	1,012	柳井地区広域 消防組合
31	1	1	29		8	22	14	2,523	3,175	620	3,249	1,061	光地区消防組合
24	2	3	20		8	18	8	81	6,074	213	6,230	1,508	岩国地区 消防組合
22		5	19		13	117	53	4,933	8,210	1,411	8,634	2,718	宇部・山陽 小野田消防局

行った現場応急処置件数

平成24年中

	在宅療法継続			血圧 シヨック 保持 による パ	除 細 動	(静 脈 路 液 確 保)	薬 剤 投 与	応 急 の 他 置 の	血 圧 測 定	音 る 聴 心 診 器 に 呼 吸 よ	和 血 中 の 酸 素 定 飽	心 電 図	
	A	B	C										
						3	1	29	60	15	61	21	県 計
								1	1		1		下 関 市
									3		3	2	山 口 市
													萩 市
									2		2		防 府 市
									3	1	3		下 松 市
													長 門 市
													美 祢 市
													周 南 市
									2		2		柳井地区広域 消防組合
													光地区消防組合
													岩国地区 消防組合
						3	1	28	49	14	50	19	宇部・山陽 小野田消防局

在宅療法継続のうち(いずれも内数)

- A…在宅中心静脈栄養管理・在宅化学療法等により点滴が施されている傷病者に対する応急処置件数
- B…気管切開孔又は気管瘻・人工肛門等の外瘻が施されている傷病者に対する応急処置件数
- C…上記A・B以外の在宅療法継続中の傷病者に対する応急処置件数

第6-17表 転送回数別搬送人員・転送理由別件数

平成24年中

	転送回数別搬送人員							転送理由別							
	計	0回	1回	2回	3回	4回	5回以上	計	ベッド満床	専門外	医師不在	手術中	処置困難	理由不明	その他
県計	59,017	58,634	382	1				384	9	33		1	234	1	106
下関市	13,130	13,097	33					33	1	4			22		6
山口市	7,043	7,014	29					29		2			16		11
萩市	2,467	2,459	8					8		1			4		3
防府市	3,768	3,760	8					8	1			1	5		1
下松市	2,085	2,075	10					10		2			7		1
長門市	1,760	1,758	2					2		1					1
美祢市	1,409	1,397	12					12	1	1			9		1
周南市	5,221	5,137	84					84		4			63	1	16
柳井地区広域消防組合	3,211	3,125	86					86	3	7			24		52
光地区消防組合	3,426	3,400	25	1				27	1	7			16		3
岩国地区消防組合	6,579	6,525	54					54	1	3			48		2
宇部・山陽小野田消防局	8,918	8,887	31					31	1	1			20		9

第6-18表 転送者に係る収容所要時間別搬送人員調

平成24年中

	収容所要時間区分													
	計	10分未満		10分以上 20分未満		20分以上 30分未満		30分以上 60分未満		60分以上 120分未満		120分以上		
		うち 管外	うち 管外	うち 管外	うち 管外	うち 管外	うち 管外	うち 管外	うち 管外	うち 管外	うち 管外	うち 管外		
県計	383	63			1		9		137	9	213	43	23	11
下関市	33	4							14		16	1	3	3
山口市	29	5							9		20	5		
萩市	8	2							6		1	1	1	1
防府市	8								6		2			
下松市	10	7							6	5	4	2		
長門市	2								1		1			
美祿市	12	9							1		10	8	1	1
周南市	84	6			1		4		45		30	4	4	2
柳井地区広域 消防組合	86	16							16		64	14	6	2
光地区 消防組合	26	9					1		7	2	16	5	2	2
岩国地区 消防組合	54	5					3		14	2	34	3	3	
宇部・山陽 小野田消防局	31						1		12		15		3	

第6-19表 住民に対する応急手当普及啓発

	応急手当指導員数(平成25.4.1現在)						応急手当普及員数(平成25.4.1現在)						実施要綱			
	計	消防職員	消防職員の退職者	消防団員	医師等の医療従事者等	その他	計	消防職員	消防職員の退職者	消防団員	医師等の医療従事者等	その他	合計		普通救命講習Ⅰ	
													受講人数	回数	受講人数	回数
県計	1,798	1,673	42		62	21	145			25	31	89	19,005	905	16,493	758
下関市	372	348			16	8	17					17	3,021	140	2,796	116
山口市	234	229	4			1							5,056	179	4,504	164
萩市	66	66											342	22	241	17
防府市	133	133					4				4		863	48	759	39
下松市	58	54	4				27				27		488	38	480	37
長門市	61	61											948	42	755	21
美祿市	52	38			14								363	23	304	18
周南市	228	182	34			12	6		6				2,288	102	2,210	100
柳井地区広域消防組合	118	86			32								750	51	563	34
光地区消防組合	102	102											284	22	254	20
岩国地区消防組合	156	156											1,791	86	1,762	85
宇部・山陽小野田消防局	218	218					91		19		72		2,811	152	1,865	107

活動の実施状況

に基づく普及講習 (平成24年中)				その他の講習						普及啓発用資機材の 保有状況(平成25.4.1現在)				
普通救命講習Ⅱ		普通救命講習Ⅲ		上級救命講習		その他 (平成24年)		救命入門コース (平成24年中)		蘇生訓練用人形数		外傷模型 セット	AEDトレー ナー	気管挿管 訓練人形
受講人数	回数	受講人数	回数	受講人数	回数	受講人数	回数	受講人数	回数	成人用	乳幼児用			
1,564	93	628	24	320	30	20,728	691	2,402	99	244	166	7	183	49
78	6	88	5	59	13	5,367	197	313	11	39	33		24	3
67	2	458	12	27	1	1,484	33	753	33	25	12	2	26	9
92	4	9	1			2,429	60			11	6		6	4
72	6	30	2	2	1	1,041	38			24	20	1	23	6
				8	1	869	36	16	2	10	4		6	2
171	16			22	5	172	5	817	37	10	4		14	1
59	5					1,456	50	64	3	19	16	1	10	5
12	1			66	1	1,486	56	439	13	32	7	1	16	3
119	10	43	4	25	3	796	32			8	5		9	3
20	1			10	1	2,661	84			26	29		16	5
				29	1					7	4		7	2
874	42			72	3	2,967	100			33	26	2	26	6

第 6-20 表 救 急

	医療情報収集方法の区分									医療情報収集内容の区分				医療				
	セ 救 急 タ ク ス ト ー リ ン グ リ ポ ー ト	救 急 集 団 機 器 の 使 用 情 報	救 急 指 令 装 置	加 入 電 話	の 医 師 機 関 か 絡 ら	の 医 師 回 会 か 覧 ら	市 町 広 報 誌	そ の 他	全 く 療 情 報 を 集 め る	医 療 機 関 名	医 師 の 在 否	手 術 の 可 否	病 室 の 空 床 状 況	市町消防機関				
														電 話 入 力	1 9 番 番	テ レ ホ ン サ ー ビ ス の 使 用 情 報	よ り 速 く 応 答 す る 機 関 の 有 無	そ の 他
県 計	8	5	1	11	9	11	6	2		12	12	7	8	12	9	4	2	2
下 関 市	○			○		○	○			○	○	○	○	○	○			
山 口 市	○	○		○	○	○	○			○	○	○	○	○	○	○		
萩 市	○			○	○	○				○	○	○	○	○		○		○
防 府 市		○				○		○		○	○			○	○			
下 松 市	○		○	○	○	○	○			○	○	○	○	○	○	○		
長 門 市	○			○	○	○				○	○	○	○	○	○		○	
美 祢 市	○			○	○	○	○			○	○		○	○				
周 南 市		○		○		○				○	○			○		○	○	
柳井地区広域 消防組合		○		○	○					○	○			○	○			
光 地 区 消防組合		○		○	○	○	○	○		○	○			○	○			
岩 国 地 区 消防組合	○			○	○	○	○			○	○	○	○	○	○			○
宇 部 ・ 山 陽 小 野 田 消防局	○			○	○	○				○	○	○	○	○	○			

情報等の現況

平成25年4月1日現在

情報提供の区分				医療情報提供件数 (23年中)		医療情報提供内容の区分						県計		
市町長部局			その他(参考)			医療情報	その他の情報	医療情報					その他	
電一般	1	その他	電一般	1	その他			医療機関名	医師の在否	手術の可否	病床状況			患者等搬送内送
話入	9番	の	話入	の	の									
1		2	2			14,408	7,535	12	10	3	3	2	9	県計
		○				765	2,132	○						下関市
		○				4,134	771	○	○	○	○	○	○	山口市
			○			3,710	2,011	○					○	萩市
○			○			254		○	○				○	防府市
						1,460	442	○	○				○	下松市
						60	36	○	○				○	長門市
						112		○	○					美祢市
						663	609	○	○				○	周南市
						272		○	○					柳井地区広域 消防組合
						274	856	○	○				○	光地区 消防組合
						102		○	○	○	○		○	岩国地区 消防組合
						2,602	678	○	○	○	○	○	○	宇部・山陽 小野田消防局

第6-21表 高速自動車国道に

平成25年4月1日現在

道路名		関門橋		中国自動車道										
供用開始時期		S48.11.14 (6車線)		S48.11.14 (4車線)	S49.7.31 (4車線)			S50.4.1 (4車線)	S55.10.17 (4車線)		S58.3.24 (4車線)			
インターチェンジ(IC)名		門司	門司港	下関	小月	美祢西	美祢	美祢東JTC	小郡	山口	徳地	鹿野	六日市	吉和
救急病院数		—	—	4	1	1	1	—	2	1		1	—	—
IC区間距離		←5.1km→	←4.3km→	←15.5km→	←12.9km→	←13.5km→	←7.7km→	←10.4km→	←12.7km→	←20.0km→	←16.8km→	←27.0km→	←7.7km→	
救急業務実施市町村名及び実施区間	上り区間	(北九州市)			下関市		美祢市		山口市			周南市	(益田広域消防本部)	
	下り区間	下関市			美祢市		山口市			周南市	(益田広域消防本部)	(廿日市市)		

道路名		中国自動車道		山陽自動車道宇部下関線			
供用開始時期		S49.7.31 (4車線)		H13.3.11 (2車線)			
インターチェンジ(IC)名		小月	下関JCT	埴生	小野田	宇部	宇部JCT
救急病院数		—	—		2	2	—
IC区間距離		←5.6km→	←5.4km→	←9.5km→	←10.1km→	←3.1km→	
救急業務実施市町村名及び実施区間	上り区間	下関市		宇部・山陽小野田消防局			
	下り区間	美祢市		宇部・山陽小野田消防局			

道路名		中国自動車道		山陽自動車道								広島岩国道路
供用開始時期		S50.4.1 (4車線)		S62.12.4 (4車線)		S61.3.27 (4車線)	H2.3.30 (4車線)		H2.12.20 (4車線)		H4.6.25 (4車線)	
インターチェンジ(IC)名		小郡	山口JCT	山口南	防府西	防府東	徳山西	徳山東	熊毛	玖珂	岩国	大竹
救急病院数			—		8	8	1	6		3	2	—
IC区間距離		←5.3km→	←6.1km→	←8.7km→	←3.2km→	←12.6km→	←18.0km→	←18.0km→	←12.2km→	←14.0km→	←9.2km→	
救急業務実施市町村名及び実施区間	上り区間	山口市			防府市		周南市		光地区消防組合		岩国地区消防組合	
	下り区間	山口市		防府市		周南市		光地区消防組合	岩国地区消防組合		(大竹市)	

おける救急体制等調

平成24年中

高速道路名	担当消防本部名	区間	救急出場件数	搬送人員
関門橋	下関市	下り 下関～門司	9	10
	計		9	10
中国自動車道	下関市	上り 下関～美祢西	46	34
		下り 小月～下関		
	美祢市	上り 美祢西～小郡	59	64
		下り 美祢東～小月		
	山口市	上り 小郡～鹿野	25	29
		下り 徳地～美祢東		
	周南市	上り 鹿野～六日市	1	1
		下り 鹿野～徳地		
計		131	128	
山陽自動車道 宇部下関線	下関市	上り 下関JCT～埴生		
	宇部・山陽小野田 消防局	上り 埴生～宇部JCT	4	4
		下り 宇部JCT～下関JCT		
計		4	4	
山陽自動車道	山口市	上り 山口JCT～防府東	22	13
		下り 山口南～山口JCT		
	防府市	上り 防府東～徳山西	12	9
		下り 防府西～山口南		
	周南市	上り 徳山西～熊毛	47	47
		下り 徳山東～防府西		
	光地区消防組合	上り 熊毛～玖珂	18	14
		下り 熊毛～徳山東		
	岩国地区消防組合	上り 玖珂～大竹	36	41
		下り 岩国～熊毛		
計		135	124	
総 計			279	266

第 6-22 表 救急救命業務の推移

応急手当の救命効果

	一般市民により心肺機能停止の時点が目撃された心原性的心肺機能停止症例															
	1か月後生存者数		1か月後社会復帰者数		うち一般市民による応急処置あり						うち一般市民による応急処置なし					
	1か月後生存者数	1か月後生存率	1か月後社会復帰者数	1か月後社会復帰率	応急手当実施率	1か月後生存者数		1か月後社会復帰者数		1か月後生存者数		1か月後社会復帰者数				
						1か月後生存率	1か月後社会復帰率	1か月後生存率	1か月後社会復帰率	1か月後生存率	1か月後社会復帰率					
平成17年	201	5	2.5%	2	1.0%	77	38.3%	1	1.3%	0	0.0%	124	4	3.2%	2	1.6%
平成18年	194	22	11.3%	10	5.2%	75	38.7%	10	13.3%	4	5.3%	119	12	10.1%	6	5.0%
平成19年	221	20	9.0%	11	5.0%	92	41.6%	11	12.0%	7	7.6%	129	9	7.0%	4	3.1%
平成20年	247	20	8.1%	14	5.7%	111	44.9%	11	9.9%	8	7.2%	136	9	6.6%	6	4.4%
平成21年	222	23	10.4%	19	8.6%	97	43.7%	16	16.5%	13	13.4%	125	7	5.6%	6	4.8%
平成22年	231	22	9.5%	14	6.1%	106	45.9%	10	9.4%	9	8.5%	122	7	5.7%	2	1.6%
平成23年	228	27	11.8%	14	6.1%	116	50.9%	20	17.2%	11	9.5%	112	7	6.3%	3	2.7%
平成24年	235	15	6.4%	8	3.4%	116	49.4%	7	6.0%	5	4.3%	119	8	6.7%	3	2.5%